

# 目录

CATALOGUE

一	CADAL 简介 .....	1
二	CADAL 注册说明 .....	3
三	CADAL 使用说明 .....	13
	3.1 资源检索 .....	13
	3.2 资源详情 .....	17
	3.3 资源阅读 .....	19
四	CADAL 相关咨询 .....	20



大学数字图书馆国际合作计划  
CHINA ACADEMIC DIGITAL ASSOCIATIVE LIBRARY

## — CADAL简介

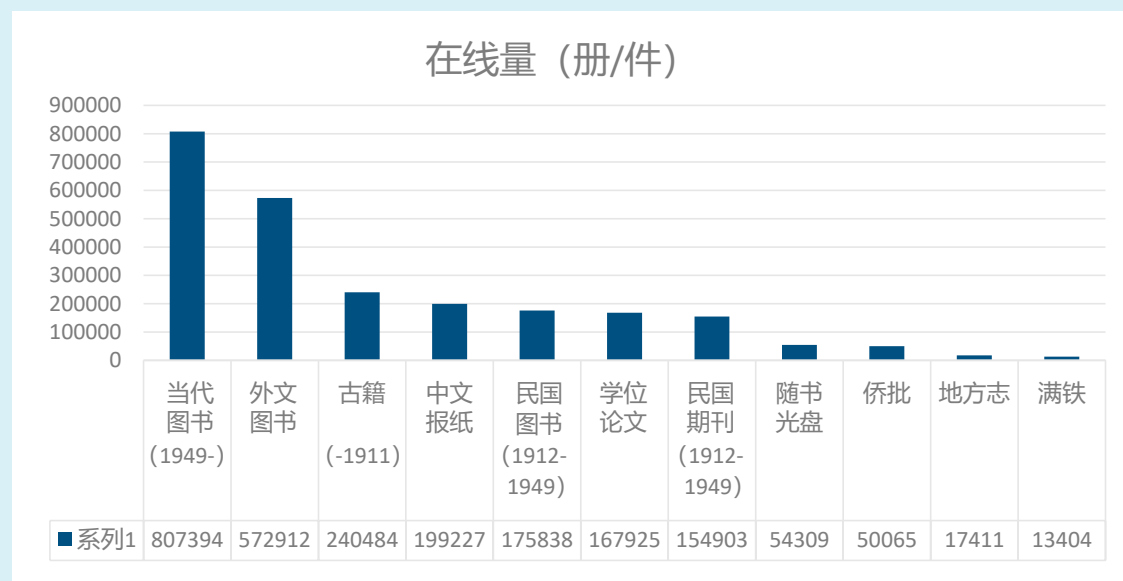
CADAL 全称是**大学数字图书馆**国际合作计划 (China Academic Digital Associative Library, CADAL)。CADAL 是在中美两国计算机科学家呼吁建设百万册数字图书馆的倡导下, 由国家投资建设, 作为教育部“211”重点工程, 由浙江大学联合国内外的高等院校、科研机构共同承担的文献资源数字化项目。CADAL 现有 121 个共建单位, 644 个共享单位, **共建共享单位主要为国内外高校图书馆。**

CADAL 项目建设的总体目标是: 构建拥有多学科、多类型、多语种海量数字资源的, 由国内外图书馆、学术组织、学科专业人员广泛参与建设与服务, 具有高技术水平的学术数字图书馆, 成为国家创新体系信息基础设施之一。CADAL 项目一直秉持“增量提质, 扩大**特色资源建设**”理念, 紧紧围绕 CADAL 项目总体目标, 建设**海量的高技术水平的学术数字图书馆。**

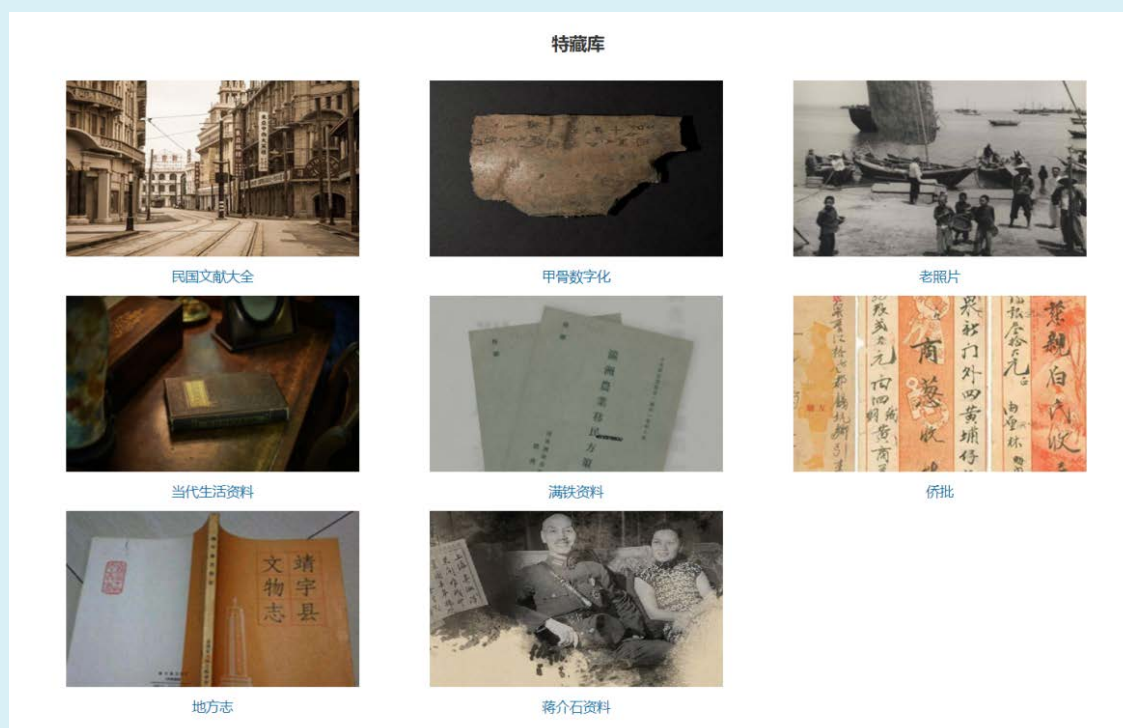
CADAL 自 2001 年建设至今, 可**全文阅览**的数字资源高达 **269 万册** (件), 资源主要**来源为国内外研究型大学的馆藏文献**, 囊括中外文图书、音视频资料以及报刊论文等重要文献。

CADAL 数字图书馆提供一站式的个性化知识服务, 资源涵盖理、工、农、医、人文、社科等多个学科, **中文资源有古籍、民国书刊、现代学术著作、学位论文, 地方志特色资源, 英文资源有美国大学图书馆核心馆藏、技术报告等进入公共领域的图书资料。**





同时, CADAL 还提供民国文献大全、中国书法系统、中国文学编年史等多种特色数据库。史等多种特色数据库。



## CADAL 针对不同类型用户提供不同使用权限。

(1) 公众用户: 可借阅古籍及外文资源。

(2) **共享单位**用户: 可借阅古籍、外文、民国以及特藏资源。共享单位是通过第三方或者直接与 CADAL 项目管理中心签订服务协议的单位。

(3) **共建单位**用户: 可借阅所有类型资源。共建单位是参与 CADAL 资源建设、技术合作、设备支持等的单位。

## 二 CADAL注册说明

要借阅 CADAL 的资源, 首先需在 CADAL 网站注册。

### 💡 温馨提示:

❖ CADAL 提供**两种方法**让用户无需登录本校 VPN 即可在**校外**稳定使用 CADAL 资源。

### ① IP 绑定机构 (重要!)

注册成功后, 在个人账号中点击“个人设置”, 点击“IP 绑定机构”即可成功绑定。IP 绑定机构成功后, 用户即可在校外用个人账号登录 CADAL 数字图书馆, 无需 VPN。

### ② 账号绑定 EDU 邮箱

目前 CADAL 推出“EDU 域名邮箱校外访问资源”的活动, CADAL 共建单位和共享单位用户只要绑定所在单位对应的 edu 域名邮箱, 也可摆脱 IP 限制, 无需本校 VPN 在校外也能稳定访问 CADAL 资源。

❖ 目前测试可使用的浏览器: Chrome、Firefox、搜狗、IE 10、360 极速浏览器、360 安全浏览器、Microsoft Edge。



以下是 CADAL 网站的注册步骤。

## (1) 访问官网

访问 CADAL 官网 <http://cadal.edu.cn/index/home>，进入 CADAL 网站，点击右上角“登录/注册”。

## (2) 选择网站注册或微信扫码注册

### A. 微信扫码注册

① 用户点击 CADAL 首页右上角“注册”按钮，进入到 CADAL 注册页面



② 选择“微信扫码登录”



③ 微信扫码进入知领名片填写页面，填写姓名（实名制）、机构、性别、研究方向、手机和验证码，点击“注册授权”，即可完善知领名片。

HD 4G 100% 10:48

名片夹

姓名

机构

北京师范大学

性别

先生

女士

研究方向

比较教育;教育;教育改革;中

选择

手机

必填

验证码

必填

获取验证码

注册授权



中国工程科技知识中心

China Knowledge Centre for Engineering Sciences and Technology

知领名片

知领名片由中国工程院中国工程科技知识中心之中国工程科技研究机构与专家库子项目组开发并运维。

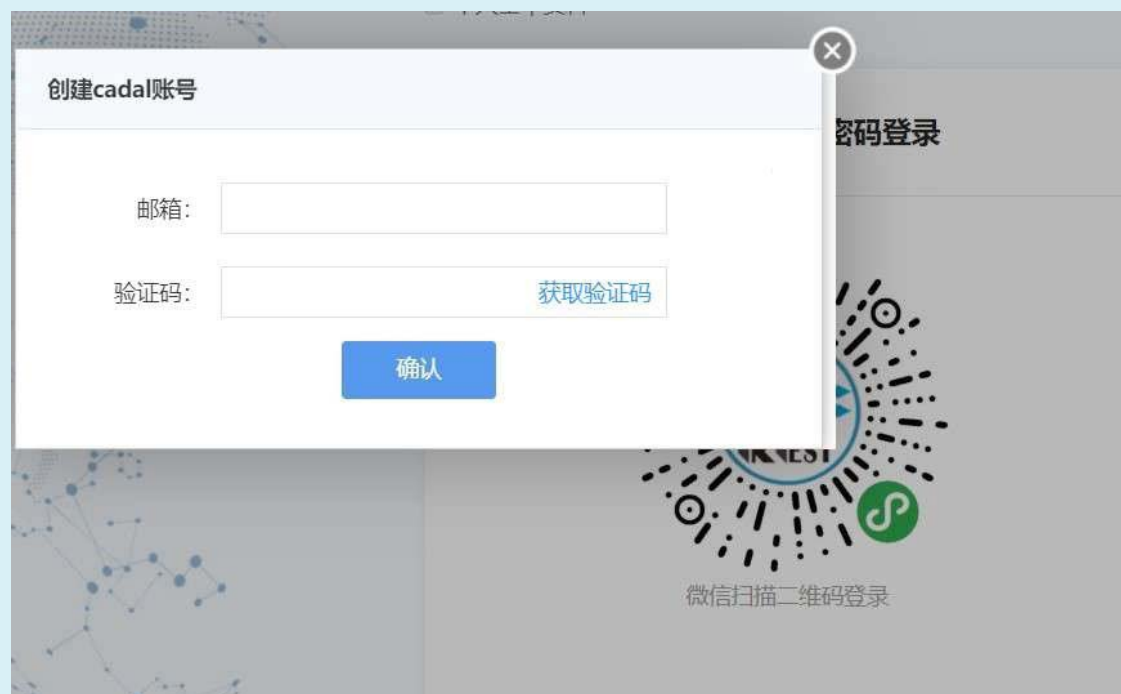
知领名片主要服务于专家学者的学术社交及个人学术成果管理。知领名片同ISNI（www.isni.org）合作，帮助实现专家学者的国际学术ID认证。

④ 完善知领名片后回到 CADAL 登录页面，微信扫码后出现“是否绑定 CADAL 原有账号”。

❖ 新注册用户（没有 CADAL 原有账号的用户）：选择“不绑定”如图所示。



在出现的创建 CADAL 账号对话框里输入邮箱（**有 EDU 邮箱的建议填写 EDU 域名邮箱**），点击“获取验证码”，系统会发送一次性激活链接到您邮箱，请在您的邮箱点击该链接激活账号。账号激活后即可使用微信扫码登录 CADAL，使用 CADAL 资源。



❖ 老用户（有 CADAL 原有账号的用户）：选择“绑定”，登录后在“个人设置——账户信息”中输入之前注册 CADAL 账户的邮箱（有 EDU 域名邮箱的老用户，**建议在“个人设置——账户信息”中将非 EDU 邮箱重新绑定为 EDU 邮箱**）。

## B. 网站注册

① 用户点击首页右上角“注册”按钮，进入到 CADAL 注册页面。





② 选择“密码登录”——“快速注册”，填写用户名和邮箱（有EDU 域名邮箱的请填写 EDU 域名邮箱），并设置密码，即可注册成功。



请输入用户名或邮箱登陆CADAL 项目，CADAL成员馆用户可通过绑定所在单位.edu后缀域名邮箱，以摆脱IP和VPN限制，在校外也能稳定访问CADAL资源。

我同意授权CADAL项目以下权限：  
☒ 个人基本资料

**微信扫码登录** **密码登录**

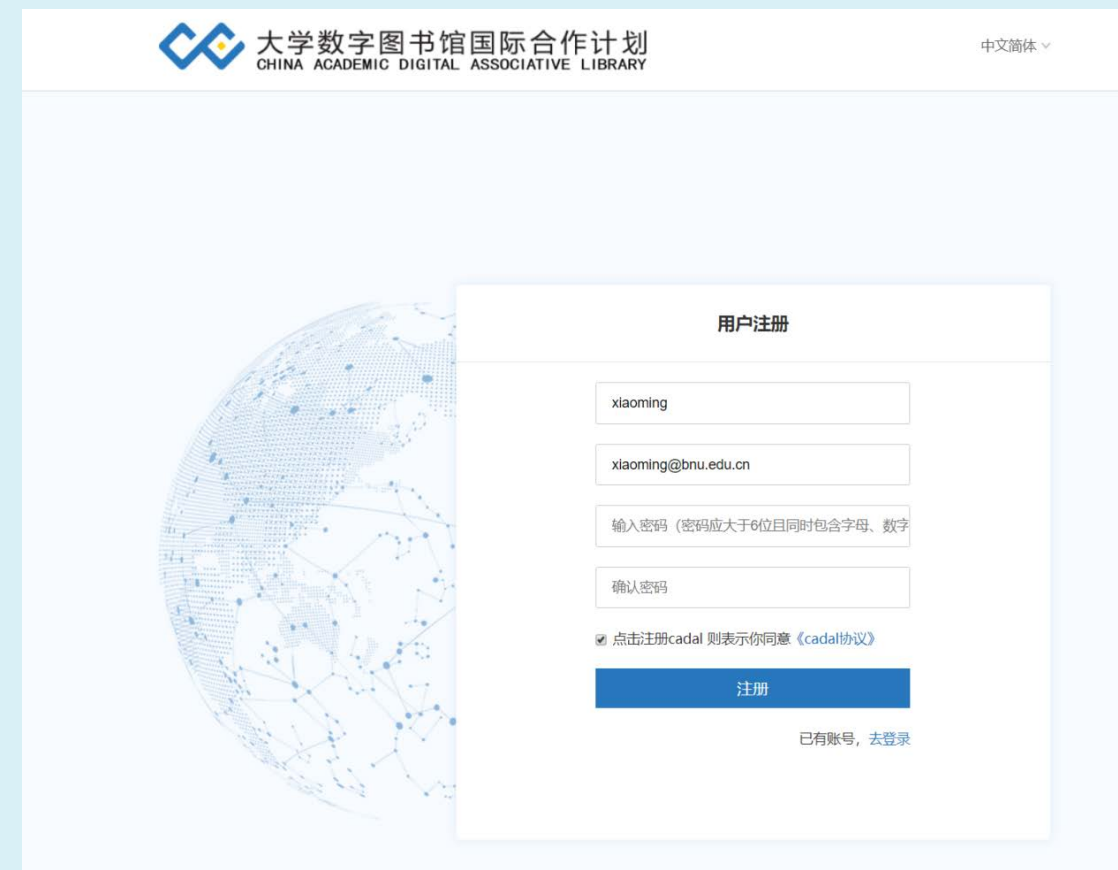
用户名/邮箱

密码

请输入验证码 

授权登录

**快速注册** [忘记密码](#)



**用户注册**

用户名 xiaoming

邮箱 xiaoming@bnu.edu.cn

输入密码 (密码应大于6位且同时包含字母、数字)

确认密码

☒ 点击注册cadal 则表示你同意《cadal协议》

注册

[已有账号，去登录](#)



### (3) IP 绑定机构 (重要! 用 EDU 邮箱注册账号的用户可跳过此步骤)

① 在个人账号中点击“个人设置”，确认“IP 所在院校”无误后，点击“IP 绑定机构”即可成功绑定。



② IP 绑定机构后，会出现如下提示，当前用户角色类型也自动变为“共享单位”，点击“确定”即可。绑定成功后，即可在校外用个人账号登录 CADAL 数字图书馆，无需 VPN。



## 三 CADAL使用说明

### 3.1 资源检索

首页搜索框，下方展示最近搜索的检索词，左侧下拉可限定搜索条件，包括“名称”、“作者”等，检索框中输入检索词，点击右侧搜索按钮即可进入检索结果页，搜索包含两部分：系统内搜索、扩展搜索，默认是系统内搜索，即检索范围为 cadal 资源。



搜索结果页包括三部分：上方为搜索框、检索方式，左侧为可按资源类型、出版时间、标签进行筛选，右侧展示搜索结果点击“默认排序”可选择多种排序方式，还可选择设置页面显示条数。

左侧还可按资源类型、出版时间、标签进行单个筛选或组合筛选，选择条件后会出现在上方关键词区域，点击“×”即可删除筛选条件。

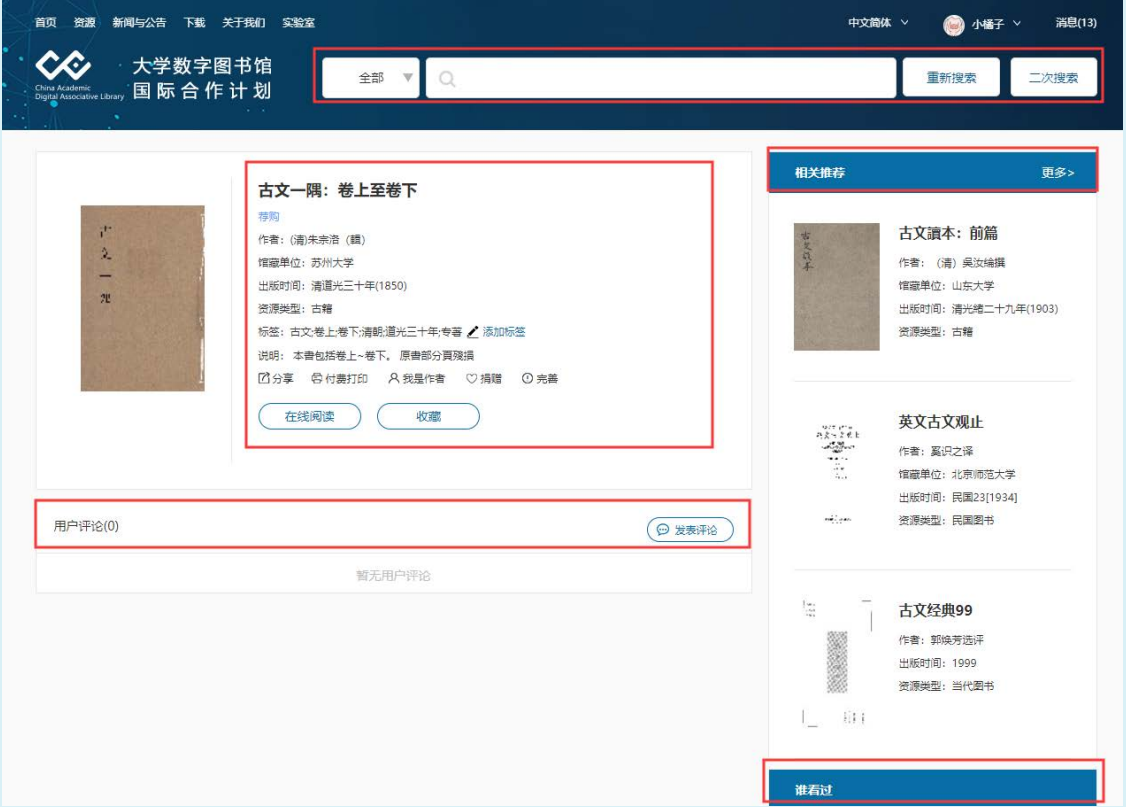
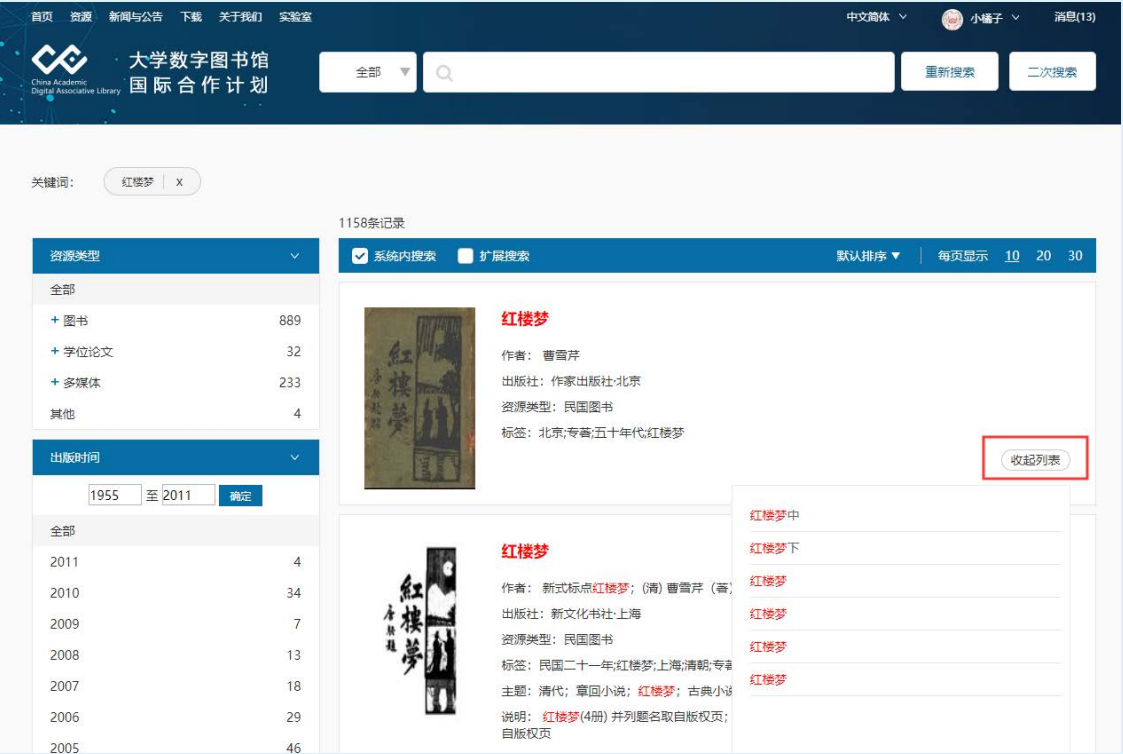
The screenshot shows the CADAL search results page. On the left, there are two filter panels. The first panel, '资源类型' (Resource Type), lists categories like 全部 (All), 图书 (Books), 期刊 (Journals), 报纸 (Newspapers), 学位论文 (Theses), 多媒体 (Multimedia), and 特藏资源 (Special Collections). The second panel, '出版时间' (Publication Time), shows a date range from 1968 to 2020. The main search results area displays a list of items, including '御纂朱子全書：卷四十九至卷五十' and '四書大成：第四冊'. A sidebar on the right shows sorting options (默认排序, 阅读量降序, etc.) and a '每页显示' (Items per page) dropdown set to 10.

This screenshot shows the CADAL search results page with filters applied. The '关键词' (Keywords) section at the top shows '当代图书' and '2011' with 'x' icons to remove them. The '资源类型' (Resource Type) filter on the left shows '当代图书' selected. The '出版时间' (Publication Time) filter shows '2011' selected. The main search results area displays a list of items, including '地下水监测信息系统模型及可持续发展' and '敦煌吐鲁番文书与唐代西域史研究'. The sidebar on the right shows sorting options and a '每页显示' (Items per page) dropdown set to 10.

检索结果区域，同系列资源会进行集合展示，如下图，会展示“图书列表”按钮，点击封面、名称或图书列表，展示出整个集合中的资源，选中某一资源点击可进入详情页。

### 3.2 资源详情

点击某一篇资源标题或详情按钮可进入到资源详情页面（合集则是点击合集列表中的标题进入资源详情页面）。



资源详情页主要包含：

资源基本信息：标题、作者、出版时间、资源类型等；

### 3.3 资源阅读

在详情页中点击“在线阅读”按钮进入资源阅读页。







## 四 CADAL相关咨询

❖ 更详细的 CADAL 借阅指南，请访问：


<http://cadal.edu.cn/upload/ckeditor/file1574326384624.pdf>

❖ FAQ

<http://cadal.edu.cn/index/showHelp>

❖ 使用 CADAL 的过程中如遇到任何问题，欢迎咨询：

 联系电话：

 联系人：

(请各校添加自己的咨询联系方式)